CUADERNO DE ACTIVIDADES

ALA DELTA

¡Ya soy mayor, mamá!

Thierry Lenain

Ilustraciones
Laurence de Kemmeter

antes de la lectura

1. **Observa** la ilustración de la cubierta y **marca** la respuesta correcta.

¿Por dónde camina la niña?

- [ ] Por la ciudad.
- [ ] Por el campo.
- [ ] Por un parque.

2. **Escribe** si crees que la niña está contenta o enfadada.

La _____ está _____.

3. **Mira** la cubierta y **completa** este dibujo, que tiene cuatro errores.

4. **Escribe** el nombre de cuatro cosas que meterías en una maleta para llevarlas contigo a todas partes.

_____ _____

_____ _____

5 **Lee** la contracubierta y **responde.**

¿Cómo se llama la niña protagonista?

¿Qué va a hacer por primera vez?

¿Qué le preocupa a su madre?

¿Cómo crees tú que se siente Aicha?

6 **Dibuja** la cara de una mamá preocupada y la de una niña contenta.

durante la lectura

1. **Lee** y **escribe** verdadero (V) o falso (F) donde corresponda.

La amiga de Aicha se llama Sara. ☐

Aicha ha dormido muchas veces fuera de casa. ☐

No le gusta ir a casa de Sara. ☐

Aicha está muy contenta. ☐

2. **Dibuja** y **escribe** lo que falta en la maleta de Aicha.

3. **Explica** por qué Aicha lleva dos pijamas en la maleta.

4 ¿Por qué crees que la mamá de Aicha le dice a su hija que puede quedarse en casa? **Subraya** la respuesta correcta.

Porque le da miedo quedarse sola.
Porque está preocupada por Aicha.
Porque es mala.

5 **Completa** esta oración con las vocales que faltan.

¡Y___ s___y
m___y___r,
m___m___!

6 **Responde.**

¿Crees que eres mayor?

¿Qué cosas te deja hacer tu mamá a ti?

¿Qué te gustaría que te dejase hacer?

durante la lectura

1 **Imagina** y **escribe** qué dicen los personajes de la escena.



2 **Escribe** el artículo *un, una, unos, unas* donde corresponda.

_____ despedida

_____ oído

_____ cuartos

_____ amigas

_____ juegos

_____ alegría

_____ hijas

_____ baño

3 **Relaciona** las partes de las oraciones que se corresponden.

Es la primera vez que mi hija	todo vaya bien.
Sí, ejem...,	duerme fuera de casa.
Espero que	adiós, cariño.

4 **Explica** lo que sucede en estas escenas.

5 **Ordena** estas palabras para formar una oración.

Al decide cenar. final, salir a

6 **Marca** la respuesta correcta.

- [ ] Mamá y Aicha lloran al despedirse.
- [ ] Aicha llega triste a casa de Sara.
- [ ] La mamá se arregla para ir a cenar.

durante la lectura

1. **Ordena** estas letras y **escribe** el nombre del alimento que no le gusta a Aicha.

n a e p s i s a c

2. **Colorea** los recuadros con las frases correctas y tacha los que contienen frases erróneas.

¿Qué hace la madre de Aicha en el restaurante?

Come con mucha hambre.

Se marcha corriendo por si Aicha llama por teléfono.

Al levantarse, tira todo al suelo.

3. **Lee** y **contesta** a estas preguntas.

Cuando la mamá de Aicha llega a casa, ¿hay mensajes en el contestador?

¿Qué hace la mamá para relajarse?

4 **Describe** esta escena.

5 **Escribe** lo que haces desde que llegas del colegio por la tarde hasta que te duermes.

6 **Coloca** las piezas de este puzzle según el modelo de abajo y podrás leer qué necesita Aicha para dormir bien. Después, **escríbelo.**

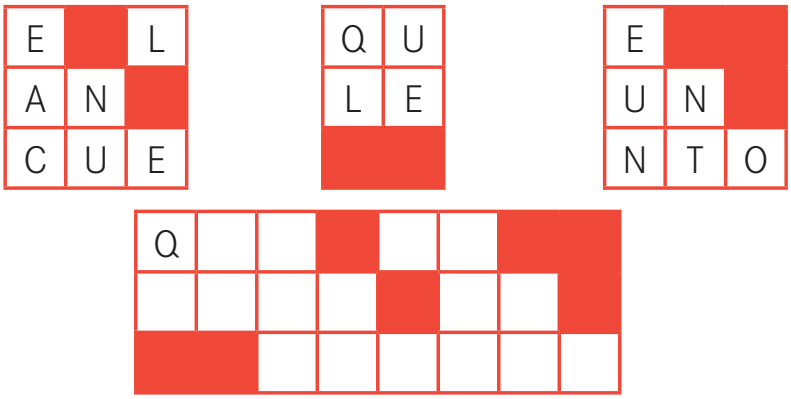

durante la lectura

1 **Separa** estas palabras en sílabas.

Teléfono: _____

Enésima: _____

Desenchufado: _____

Pobrecita: _____

2 **Observa** la ilustración y **contesta.**



La madre de _____ comprueba que el _____ no está _____, ni _____, ni mal _____.

3 **Ordena** con 1, 2, 3, 4 según sucede la historia.

☐ La mamá piensa que Aicha no se atreve a llamar por teléfono.

☐ La mamá llama por teléfono a casa de Sara.

☐ La mamá descubre que Aicha ha olvidado su peluche.

4 **Resuelve** este crucigrama.

1. Juguete que olvidó Aicha en casa.
2. Momento del día en el que se duerme.
3. Aparato para llamar a otra casa.
4. Nombre de la niña protagonista.

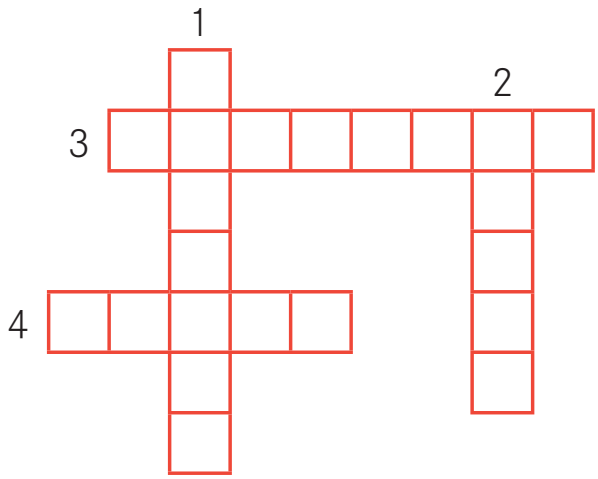

5 **Dibuja** y **colorea** el juguete preferido de Aicha.

6 **Responde.**

¿Qué sueña la mamá de Aicha?

¿Qué sueña Aicha?

después de la lectura

1 **Ordena** estas escenas con 1, 2, 3 y 4, según ocurren en la historia.



2 **Inventa y escribe** otro final para esta historia.

3 **Explica** el significado de las siguientes expresiones.

Dar un respingo.

Comprobar por enésima vez.

4 **Rodea** los objetos que aparecen en la historia y **tacha** aquellos de los que no se habla.

peluche piscina caramelo
libros tijeras zapatillas
bicicleta agua

5 **Piensa** y **contesta.**

¿A qué te gusta jugar con tus amigos?

¿Y a qué te gusta jugar solo?

6 **Escribe** los nombres de tus amigos que empiecen por «a», como Aicha, y por «s», como Sara.

después de la lectura

7 **Contesta** SÍ o NO según corresponda.

Aicha piensa que es mayor. ____

Su mamá le prepara la maleta. ____

Va sola a casa de Sara. ____

Se divierte mucho con Sara. ____

8 **Completa** cada una de las frases. **Coloca** la inicial de cada palabra en la casilla que le corresponde y obtendrás la respuesta correcta.

1. Aicha siente que ya es _ _ _ _ _.
2. Por la ducha sale _ _ _ _.
3. Un _ _ _ _ _ tiene hojas pero no es un árbol.
4. A Aicha no le gustan las _ _ _ _ _ _ _ _ _ para cenar
5. El _ _ _ _ _ _ es el nombre de un libro.
6. Sara es _ _ _ _ _ de Aicha.

¿Dónde lleva Aicha sus cosas?

1	2	3	4	5	6

ficha de lectura

Título de la obra: _____

Autor o autora: _____

Ilustrador o ilustradora: _____

Colección: _____

Serie: _____

Editorial: _____

- Rodea de color rojo cómo se siente Aicha y de azul cómo se siente su madre.

alegre preocupada inquieta ilusionada
asustada risueña despreocupada triste
entusiasmada feliz nerviosa

- Lugar donde sucede la historia:

- Lo que más te ha gustado:

- Lo que menos te ha gustado:

ficha de lectura

- Valoración del libro:

☐ Muy bueno

☐ Bueno

☐ Regular

- ¿Recomendarías este libro a tus amigos? Explica por qué.

- ¿Te gusta el final? Explica por qué.

- Dibuja el personaje que más te ha gustado.

Fecha de la lectura: _____ Firma: _____